

# Krzesta sklejkowe



profim



Ligo

4-7

Resso

8-11

Sensi

12-19





LIGO K11H SATYNA



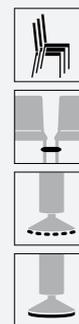
LIGO K11H METALIK



LIGO K21H METALIK



LIGO K31H METALIK



LIGO K32H CHROM



LIGO K32H CHROM



LIGO K12H CZARNY



LIGO K22H CZARNY



15



LIGO K33H SATYNA



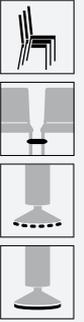
LIGO K43H CHROM



LIGO K13H CHROM



LIGO K23H CHROM z łącznikiem



LIGO K44H CHROM



LIGO K14H CHROM



LIGO K24H CHROM



LIGO K44H CHROM

RESSO K13H CHROM

RESSO K14H CHROM 2P

RESSO K12H CZARNY

RESSO K14H METALIK

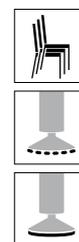




RESSO K11H CHROM



RESSO K12H CZARNY 2P



RESSO K13H CHROM



RESSO K14H METALIK



Podłokietniki z nakładką.  
Armrests with pad.



RESSO K43H CHROM 2P



RESSO K21 SATYNA 2P



RESSO K11H CHROM 2P



RESSO K31H SATYNA 2P



RESSO K12H CZARNY



RESSO K24H CHROM



RESSO K13H CHROM



RESSO K14H METALIK



10



Sensi





SENSI K1H CHROM 2P



SENSI K1H CHROM



SENSI K1H CHROM



SENSI K1H CHROM 2P



SENSI K1H CHROM

Sensi



5



SENSI K3H SATYNA 2P



SENSI K1H CHROM 2P



SENSI K1H CHROM



SENSI K4H CHROM 2P



SENSI K2H CZARNY



3 x SENSI K1H CHROM



HOKERY / BAR STOOLS



SENSI K1CH CZARNY



SENSI K1CH CHROM



SENSI K1CH METALIK



SENSI K1CH CHROM



SENSI K1CH METALIK



SENSI K1CH CZARNY



2 x SENSI K1H CHROM 2P

SENSI S4 CHROM

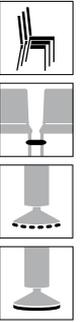


Konstrukcja modelu z podłokietnikami pozwala na swobodne wieszanie krzesła na blacie stołu.  
Construction of model with armrests allows easy hanging on table-top.

Możliwość sztaplowania stołów Sensi (do 4 sztuk). Dotyczy tylko stołów z blatem z płyty wiórowej.  
Possibility of stacking Sensi tables (up to 4 pcs.). Only in tables with chipboard table top.



Sensi



SENSI S3 CHROM



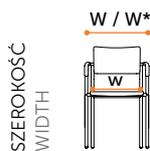
SENSI S4 CHROM



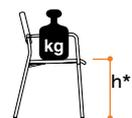
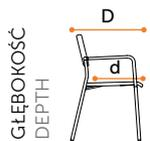
SENSI S2 CHROM



SENSI S1 CHROM



**W\***  
szerokość całkowita z łącznikami w rzędy  
total width including linking part



\*Wysokość siedziska zmierzona zgodnie z normą PN EN 16139 (z obciążeniem).  
\*Seat height measured according to PN EN 16139 norm (with seat burden).



15

LIGO K11H

H 850 / W 510 / D 560  
h 450 / w 430 / d 410

h\* 410 / W\* 530



15

LIGO K12H

H 850 / W 510 / D 560  
h 450 / w 430 / d 410

h\* 410 / W\* 530



15

LIGO K13H

H 850 / W 510 / D 560  
h 450 / w 430 / d 410

h\* 410 / W\* 530



15

LIGO K14H

H 850 / W 510 / D 560  
h 450 / w 430 / d 410

h\* 410 / W\* 530



15

LIGO K22H

H 850 / W 510 / D 560  
h 460 / w 430 / d 420

h\* 420 / W\* 530



15

LIGO K23H

H 850 / W 510 / D 560  
h 460 / w 430 / d 420

h\* 420 / W\* 530



15

LIGO K24H

H 850 / W 510 / D 560  
h 460 / w 430 / d 420

h\* 420 / W\* 530



10

RESSO K11H

H 900 / W 510 / D 560  
h 470 / w 430 / d 400

h\* 440



10

RESSO K11H 2P

H 900 / W 590 / D 560  
h 470 / w 430 / d 400

h\* 440 / P 690



10

RESSO K12H 2P

H 900 / W 590 / D 560  
h 470 / w 430 / d 400

h\* 440 / P 690



10

RESSO K13H 2P

H 900 / W 590 / D 560  
h 470 / w 430 / d 400

h\* 440 / P 690



10

RESSO K14H 2P

H 900 / W 590 / D 560  
h 470 / w 430 / d 400

h\* 440 / P 690



5

SENSI K2H

H 870 / W 500 / D 540  
h 480 / w 420 / d 410

h\* 440



5

SENSI K3H

H 870 / W 500 / D 540  
h 480 / w 420 / d 400

h\* 440



5

SENSI K4H

H 880 / W 500 / D 540  
h 480 / w 430 / d 380

h\* 440



SENSI S3



15

LIGO K31H

H 850 / W 510 / D 560  
h 460 / w 430 / d 410

h\* 420 / W\* 530



15

LIGO K32H

H 850 / W 510 / D 560  
h 460 / w 430 / d 410

h\* 420 / W\* 530



15

LIGO K33H

H 850 / W 510 / D 560  
h 460 / w 430 / d 410

h\* 420 / W\* 530



15

LIGO K43H

H 870 / W 510 / D 560  
h 460 / w 430 / d 380

h\* 420 / W\* 530



15

LIGO K44H

H 870 / W 510 / D 560  
h 460 / w 430 / d 380

h\* 420 / W\* 530



15

LIGO K21H

H 850 / W 510 / D 560  
h 460 / w 430 / d 420

h\* 420 / W\* 530



10

RESSO K12H

H 900 / W 510 / D 560  
h 470 / w 430 / d 400

h\* 440



10

RESSO K13H

H 900 / W 510 / D 560  
h 470 / w 430 / d 400

h\* 440



10

RESSO K14H

H 900 / W 510 / D 560  
h 470 / w 430 / d 400

h\* 440



10

RESSO K24H

H 900 / W 510 / D 560  
h 480 / w 430 / d 410

h\* 450



10

RESO K31H 2P

H 900 / W 590 / D 560  
h 480 / w 430 / d 400

h\* 450 / P 690



10

RESSO K43H 2P

H 900 / W 590 / D 560  
h 480 / w 430 / d 400

h\* 450 / P 690

## Sensi str. 12-19



5

SENSI K1H 2P

H 870 / W 570 / D 540  
h 460 / w 420 / d 390

h\* 430 / P 670



5

SENSI K2H 2P

H 870 / W 570 / D 540  
h 480 / w 410 / d 410

h\* 440 / P 670



5

SENSI K3H 2P

H 870 / W 570 / D 540  
h 480 / w 420 / d 400

h\* 440 / P 670



5

SENSI K4H 2P

H 880 / W 570 / D 540  
h 480 / w 430 / d 380

h\* 440 / P 670



5

SENSI K1CH

H 960 / W 530 / D 490  
h 740 / w 420 / d 390

h\* 710

SENSI K1H

H 870 / W 500 / D 540  
h 460 / w 420 / d 390

h\* 430



SENSI S2



SENSI S4



SENSI S1

## Ligo

**OPARCIE I SIEDZISKO**  
SEAT AND BACKREST

kubetek ze sklejki  
plywood shell **K1**

kubetek ze sklejki, tapicerowana  
naktadka na siedzisko  
plywood shell,  
seat upholstered pad **K2**

kubetek ze sklejki, tapicerowana naktadka  
na siedzisko i oparcie  
plywood shell, seat  
and backrest upholstered pads **K3\***

kubetek w całości tapicerowany  
fully upholstered **K4\*\***

**KUBEŁEK**  
SHELL

1

2

3

4

**KOLOR STELAŻA**  
FRAME COLOUR

**CZARNY** - black  
**METALIK** - metallic  
**CHROM** - chrome  
**SATYNA** - satine

**STELAŻ**  
FRAME

**H** na nogach  
4-legged

Wybarwienia sklejek - wg standardowych kolorów (H5, H6, H7, H8, H11, H12).  
Opcja - wykończenie kubetków w laminatach HPL (LW): LW01, LW02, LW04.  
Colours of plywood - standard colours of lacquer (H5, H6, H7, H8, H11, H12).  
Option - shell finishing in laminates HPL (LW): LW01, LW02, LW04.

\*Dotyczy typów kubetków 1, 2, 3.  
Only in case of shell type 1, 2, 3.

\*\*Dotyczy typów kubetków 3, 4.  
Only in case of shell type 3, 4.

## Resso

**OPARCIE I SIEDZISKO**  
SEAT AND BACKREST

kubetek ze sklejki  
plywood shell **K1**

kubetek ze sklejki, tapicerowana naktadka na siedzisko  
plywood shell, seat upholstered pad **K2**

kubetek ze sklejki, tapicerowana naktadka na siedzisko i oparcie  
plywood shell, seat and backrest upholstered pads **K3\***

kubetek w całości tapicerowany  
fully upholstered **K4\*\***

**KUBEŁEK**  
SHELL

1

2

3

4

**KOLOR STELAŻA**  
FRAME COLOUR

**CZARNY** - black  
**METALIK** - metallic  
**CHROM** - chrome  
**SATYNA** - satine

**PODŁOKIETNIKI**  
ARMRESTS

**2P** podłokietnik z naktadką  
armrest with pad

**STELAŻ**  
FRAME

**H** na nogach  
4-legged

Wybarwienia sklejek - wg standardowych kolorów (H5, H6, H7, H8, H11, H12).  
Opcja - wykończenie kubetków w laminatach HPL (LW): LW01, LW02, LW04.  
Colours of plywood - standard colours of lacquer (H5, H6, H7, H8, H11, H12).  
Option - shell finishing in laminates HPL (LW): LW01, LW02, LW04.

\*Dotyczy typów kubetków 1, 2, 3.  
Only in case of shell type 1, 2, 3.

\*\*Dotyczy typów kubetków 3, 4.  
Only in case of shell type 3, 4.

Krzesta / Chairs

Sensi

**OPARCIE I SIEDZISKO**  
SEAT AND BACKREST

kubetek ze sklejk  
plywood shell **K1**

kubetek ze sklejk, tapicerowana  
nakładka na siedzisko  
plywood shell,  
seat upholstered pad **K2**

kubetek ze sklejk, tapicerowana  
nakładka na siedzisko i oparcie  
plywood shell, seat  
and backrest upholstered pads **K3**

kubetek w całości tapicerowany  
fully upholstered **K4**

**2P** **PODŁOKIETNIKI**  
ARMRESTS

**KOLOR STELAŻA**  
FRAME COLOUR

**CZARNY** - black  
**METALIK** - metallic  
**CHROM** - chrome  
**SATYNA** - satine

**KUBELEK**  
FRAME

na nogach **H**  
4-legged

krzesło barowe (dotyczy wersji K1) **CH**  
bar stool (only in K1 version)

Wybarwienia sklejek - wg standardowych kolorów (H5, H6, H7, H8, H11, H12).  
Opcja - wykończenie kubetków w laminatach HPL (LW): LW01, LW02, LW04  
lub okleinach naturalnych modyfikowanych HM: HMV, HMR, HMZ.  
Colours of plywood - standard colours of lacquer (H5, H6, H7, H8, H11, H12).  
Option - shell finishing in laminates HPL (LW): LW01, LW02, LW04 or natural  
modified veneers HM: HMV, HMR, HMZ.

Stoliki / Tables

Sensi

**TYP BLATU**  
TYPE OF TABLE TOP

stolik duży (1600 x 800 mm)  
large table (1600 x 800 mm) **S1**

stolik średni (1400 x 800 mm)  
medium table (1400 x 800 mm) **S4**

stolik średni (1200 x 800 mm)  
medium table (1200 x 800 mm) **S2**

stolik mały (800 x 800 mm)  
small table (800 x 800 mm) **S3**

**KOLOR BLATU**  
TABLE TOP

**HMV** okleina modyfikowana: Venge  
modified veneer: Venge

**HMZ** okleina modyfikowana: Zebrano  
modified veneer: Zebrano

**HMR** okleina modyfikowana: Brzoza  
modified veneer: Birch

**LW01** laminat wysokociśnieniowy HPL, biały  
high pressure laminate (HPL), white

**LW02** laminat wysokociśnieniowy HPL, czarny  
high pressure laminate (HPL), black

**LW04** laminat wysokociśnieniowy HPL, szary  
high pressure laminate (HPL), grey

**G1** szkło hartowane (mleczne)  
seasoned glass (milk)

**KOLOR STELAŻA**  
FRAME COLOUR

**CZARNY** - black  
**METALIK** - metallic  
**CHROM** - chrome  
**SATYNA** - satine

[www.profim.pl](http://www.profim.pl)

Producent zastrzega sobie prawo do zmian konstrukcyjnych i zmiany parametrów nie pogarszających walorów użytkowych produktów. Kolory reprodukowane w katalogu mogą odbiegać od rzeczywistych kolorów oferowanych mebli.

The producer reserves the right to conduct construction changes and improvements of the products.  
Colours presented in the catalogue may vary from the original colours of furniture.



**CHROM (III)**  
Technologia przyjazna  
dla środowiska

**CHROMIUM (III)**  
Eco-Friendly Technology

